

ภาวะตลาดสินค้าข้าว ประจำวันที่ 8 กันยายน 2551

ชนิด	สัปดาห์ก่อน ต่ำ-สูง	วันนี้ปีก่อน 6 ก.ย. 50	วันก่อน 5 ก.ย. 51	วันนี้ 8 ก.ย. 51	เปรียบเทียบ วันนี้/วันก่อน
ข้าวเปลือกเจ้านาปรัง ความชื้นไม่เกิน 15 % ปี 2551					
(ราคารับจำนำข้าวเปลือกเจ้า 100 % 14,000 บาท , 5% 13,800 บาท, 10% 13,600 บาท, 15% 13,400 บาท)					
จังหวัดนครสวรรค์	11.60-12.50	6.20-6.30	12.00-12.50	12.00-12.50 (7 ก.ย.51)	
จังหวัดพิษณุโลก	10.00-12.00	6.00-6.30	10.00-12.00	11.50-12.50	+ 0.50 ถึง 1.50
จังหวัดสุพรรณบุรี	11.70-12.50	6.30-6.40	12.30-12.50	11.90-12.00	- 0.40 ถึง - 0.50
จังหวัดปทุมธานี	11.00-11.50	6.40-6.50	11.00-11.50	12.00-12.50	+ 1.00
ข้าวเปลือกหอมมะลิ ปี 2550/51 (ราคารับจำนำ ปี 2550/51 9,000 - 9300 บาท/ตัน สีได้ตันข้าว 36-42 กรัม)					
(สีได้ตันข้าว 36 กรัม)					
จังหวัดอุดรธานี	12.60-13.00	9.00-9.20	12.80-13.00	12.80-13.00	
จังหวัดสุรินทร์	14.00-14.10	8.90-9.00	14.00-14.10	14.00-14.10	
ข้าวเปลือกหอมปทุมธานีนาปรัง ความชื้นไม่เกิน 15 % ปี 2551					
(ราคารับจำนำที่ 42 กรัม 14,000 บาท)					
จังหวัดสุพรรณบุรี	11.70-12.80	6.50-6.70	12.50-12.80	12.00-12.50	- 0.30 ถึง - 0.50
ข้าวเปลือกเหนียวเมล็ดยาวนาปี ปี 2550/51 (ราคารับจำนำ ปี 2550/51 8,100 บาท/ตัน)					
จังหวัดอุดรธานี	7.40-7.70	12.60-12.80	7.50-7.70	7.50-7.70	
ข้าวสาร					
ข้าวขาว 100% ชั้น 2 (ใหม่)	21.20-22.60	10.60-10.65	22.50-22.60	22.60-22.70	+ 0.10
ข้าวขาว 5% (ใหม่)	21.00-22.00	10.20-10.25	21.90-22.00	22.00-22.10	+ 0.10
ปลายข้าว เอ.วัน .เลิศ (ใหม่)	12.00-13.00	8.50-8.55	12.90-13.00	12.90-13.00	
ข้าวหนึ่ง 100%	22.00-22.60	10.75-10.80	22.50-22.60	22.50-22.60	
ปลายข้าวหนึ่ง เอ.วัน	9.90-10.00	9.50-9.60	9.90-10.00	9.90-10.00	
ข้าวหอมมะลิ 100% ชั้น 2	24.00-24.40	17.40-17.60	24.30-24.40	24.30-24.40	
ปลายข้าวหอมมะลิ	16.50-17.10	10.15-10.20	17.00-17.10	17.50-17.60	+ 0.50
ข้าวหอมปทุมธานี	21.90-22.60	11.60-11.80	22.50-22.60	23.00-23.10	+ 0.50
ข้าวหอมปทุมธานี	14.50-16.10	9.35-9.40	16.00-16.10	16.00-16.10	
ข้าวเหนียว 10% เมล็ดยาว	14.00-14.10	25.00-25.20	14.00-14.10	14.00-14.10	
ปลายข้าวเหนียว เอ.วัน	11.50-12.00	15.70-16.00	11.90-12.00	12.40-12.50	+ 0.50
รำข้าวขาว	8.50-8.55	6.80-6.90	8.50-8.55	8.50-8.55	
ข้าวสารขายปลีก					
ข้าวหอมมะลิ	32.66-37.33	24.66-25.33	32.66-37.33	32.66-37.33	
ข้าวขาว 100%	30.66-32.66	16.00-17.33	30.66-32.66	30.66-32.66	
ข้าวเหนียว 10% เมล็ดยาว	17.33-18.00	21.33-22.00	17.33-18.00	17.33-18.00	

สถานการณ์ทั่วไป

- ข้าวเปลือก โรงสีเร่งรับซื้อข้าวเปลือกโดยเสนอซื้อสูงขึ้น เพื่อส่งมอบเป็นข้าวหนึ่งให้ทันตามกำหนด ส่งผลให้ราคาข้าวเปลือกเจ้านาปรัง จ.พิษณุโลก และ จ.ปทุมธานี ปรับตัวสูงขึ้น ส่วนข้าวชนิดอื่น ๆ ราคาทรงตัว
- ข้าวเปลือก ปริมาณซื้อขาย ณ ท่าข้าวลาดยาวจังหวัดนครสวรรค์และตลาดกลางสินค้าเกษตรจังหวัดพิษณุโลก เมื่อวันที่ 7 กันยายน 2551 มีปริมาณ 175 และ 60 เมตริกตัน ตามลำดับ
- ข้าวสาร ราคาข้าวขาว ข้าวหอมปทุมธานี และ ปลายข้าวปรับตัวสูงขึ้น ตามความต้องการของตลาดที่มีอย่างต่อเนื่อง ขณะที่ปริมาณสินค้าในตลาดน้อยลง คาดว่า ราคาจะมีแนวโน้มสูงขึ้น

ข้าวเปลือกภูมิภาค
ประจำวันที่ 8 กันยายน 2551

ชนิด	สัปดาห์ก่อน ต่ำ-สูง	จันทร์	อังคาร	พุธ	พฤหัสบดี	ศุกร์	สัปดาห์นี้ ต่ำ-สูง
------	------------------------	--------	--------	-----	----------	-------	-----------------------

บาท/100กก.

ข้าวเปลือกเจ้านาปรัง ความชื้นไม่เกิน 15 % ปี 2551

(ราคารับจำนำข้าวเปลือกเจ้า 100% 14,000 บาท, 5% 13,800 บาท, 10% 13,600 บาท, 15% 13,400 บาท)

จังหวัดนครสวรรค์	11600-12500	12000-12500					12000-12500
		(7 ก.ย. 51)					
จังหวัดพิษณุโลก	10000-12000	11500-12500					11500-12500
จังหวัดสุพรรณบุรี	11700-12500	11900-12000					11900-12000
จังหวัดปทุมธานี	11000-11500	12000-12500					12000-12500

ข้าวเปลือกหอมมะลิ ปี 2550/51 (สีได้ต้นข้าว 36-42 กรัม)

(สีได้ต้นข้าว 36 กรัม)

จังหวัดอุดรธานี	12600-13000	12800-13000					12800-13000
จังหวัดสุรินทร์	14000-14100	14000-14100					14000-14100

ข้าวเปลือกหอมปทุมธานีนาปรัง ความชื้นไม่เกิน 15 % ปี 2551

(ราคารับจำนำที่ 42 กรัม 14,000 บาท)

จังหวัดสุพรรณบุรี	11700-12800	12000-12500					12000-12500
-------------------	-------------	-------------	--	--	--	--	-------------

ข้าวเปลือกเหนียวเมล็ดยาวนาปี ปี 2550/51

จังหวัดอุดรธานี	7400-7700	7500-7700					7500-7700
-----------------	-----------	-----------	--	--	--	--	-----------

กรมการค้าภายใน

สำนักส่งเสริมการค้าสินค้าเกษตร

โทร. 0 2547 5400

ราคาขายส่งข้าว ผลิตภัณฑ์ และกระสอบป่าน

ในตลาดกรุงเทพมหานคร

ประจำวันที่ 8 กันยายน 2551

ชนิด	สัปดาห์ก่อน ต่ำ-สูง	จันทร์	อังคาร	พุธ	พฤหัสบดี	ศุกร์	สัปดาห์นี้ ต่ำ-สูง
ขายส่งทั่วไป ความชื้นไม่เกิน 14% เป็นราคาตามตัวอย่างที่ผู้ส่งออกหรือผู้ค้าส่งรับซื้อจากโรงสีหรือซื้อผ่านนายหน้า (หยง) ที่ผู้ส่งออกรับซื้อด้วยเงินสด ไม่รวมกระสอบ (คำนวณราคาซื้อรวมกระสอบป่านชนิดบรรจุ 100 กก.หักด้วยราคากระสอบป่านใช้แล้วหนึ่งครั้ง) ส่งหน้าโรงเก็บข้าวของผู้ซื้อ							
							บาท/100 กก.
ข้าวขาว 100% ชั้น 1	2440-2450	2440-2450					2440-2450
ข้าวใหม่	-	-					-
ข้าวขาว 100% ชั้น 2	2310-1320	2310-1320					2310-1320
ข้าวใหม่	2120-2260	2260-2270					2260-2270
ข้าวขาว 100% ชั้น 3	2290-2300	2290-2300					2290-2300
ข้าวใหม่	2110-2230	2230-2240					2230-2240
ข้าวขาว 5%	2250-2260	2250-2260					2250-2260
ข้าวใหม่	2100-2200	2200-2210					2200-2210
ข้าวขาว 10%	2240-2250	2240-2250					2240-2250
ข้าวใหม่	2010-2110	2110-2120					2110-2120
ข้าวขาว 15%	-	-					-
ข้าวใหม่	1920-2020	2020-2030					2020-2030
ข้าวขาว 25%	-	-					-
ข้าวใหม่	1860-1960	1960-1970					1960-1970
ปลายข้าวขาว เอ.วัน.เลิศ	1200-1300	1290-1300					1290-1300
ข้าวใหม่	1200-1300	1290-1300					1290-1300
ปลายข้าวขาว เอ.วัน.พิเศษ	1170-1260	1250-1260					1250-1260
ข้าวใหม่	1170-1260	1250-1260					1250-1260
ปลายข้าวขาว ซี.วัน*	1000-1010	1000-1010					1000-1010
ข้าวเหนียว กข. 6	1470-1530	1470-1480					1470-1480
ข้าวใหม่	-	-					-
ข้าวเหนียว 10% เมล็ดยาว	1400-1410	1400-1410					1400-1410
ข้าวใหม่	-	-					-
ข้าวเหนียว 10% เมล็ดสั้น	1300-1310	1300-1310					1300-1310
ข้าวใหม่	-	-					-
ข้าวเหนียว เอ.วัน	1150-1200	1240-1250					1240-1250
ข้าวใหม่	-	-					-
ข้าวหึ่ง 100%	2200-2260	2250-2260					2250-2260
ข้าวหึ่ง 5%	2100-2160	2150-2160					2150-2160
ปลายข้าวหึ่ง เอ.วัน	990-1000	990-1000					990-1000
ข้าวหอมมะลิ							
100% ชั้น 1	2500-2520	2510-2520					2510-2520
ข้าวใหม่	-	-					-
100% ชั้น 2	2400-2440	2430-2440					2430-2440
ข้าวใหม่	-	-					-
ปลายข้าวหอมมะลิ	1650-1710	1750-1760					1750-1760
ข้าวใหม่	-	-					-
ข้าวหอมปทุมธานี	2190-2260	2300-2310					2300-2310
ข้าวใหม่	-	-					-
ปลายข้าวหอมปทุมธานี	1450-1610	1600-1610					1600-1610
ข้าวใหม่	-	-					-

หมายเหตุ* ปลายข้าวขาว ซี.วัน เป็นราคาที่สืบเพื่อใช้ในการคำนวณอัตราส่งมอบตามโครงการรับจำนำข้าวเปลือก

(8 กันยายน 2551)

ชนิด	สปีดท์ก่อน ต่ำ-สูง	จันทร์	อังคาร	พุธ	พฤหัสบดี	ศุกร์	สปีดท์นี้ ต่ำ-สูง
รำข้าว	ราคาเงินสดไม่รวมกระสอบ ส่งมอบหน้าโรงเก็บข้าวของผู้ซื้อ						บาท/100 กก.
ขาว	850-855	850-855					850-855
นึ่ง	1005-1010	1005-1010					1005-1010
สกัด	580-585	580-585					580-585
กล็อง	100-110	100-110					100-110
ข้าวสาร	(ขายส่งให้ร้านขายปลีก) บาท/100 กก.						
ข้าวสารเจ้า							
100% (ข้าวหอม)	3100-3150	3100-3150					3100-3150
ข้าวใหม่	3100-3150	3100-3150					3100-3150
100%	2500-2550	2500-2550					2500-2550
ข้าวใหม่	2400-2450	2400-2450					2400-2450
5%	2450-2500	2450-2500					2450-2500
ข้าวใหม่	2350-2400	2350-2400					2350-2400
ข้าวสารเหนียว							
สันป่าตอง (เขี้ยววง)							
100% (ใหม่)	2250-2300	2250-2300					2250-2300
5% (ใหม่)	1850-1900	1850-1900					1850-1900
ข้าวสารเหนียว							
10% เมล็ดยาว(ใหม่)	1600-1650	1600-1650					1600-1650
10% เมล็ดสั้น(ใหม่)	1540-1590	1540-1590					1540-1590
ผลิตภัณฑ์ข้าว	ราคาเงินสด (กล็องละ 10 กิโลกรัม)						
แป้งข้าวเจ้าเหนียว							บาท/3 กล็อง
เจ้าไม่น้ำ(3กล็อง)	745-900	745-750					745-750
เหนียวไม่น้ำ(3กล็อง)	805-840	805-810					805-810
กระสอบป่าน (ทอในประเทศด้วยใยปอ) ขนาด 29 นิ้ว x 43 นิ้ว	ราคาเงินสดส่งมอบถึงร้านผู้ซื้อ						บาท/1 ใบ
ใหม่	33.75-36.40	36.00-36.40					36.00-36.40
ใช้แล้ว -ไม่มีตรา	24.00-26.75	25.50-26.75					25.50-26.75
- มีตรา	17.00-20.00	18.00-20.00					18.00-20.00

ราคาขายปลีกข้าวสารในตลาดกรุงเทพฯ
 ประจำวันที่ 8 กันยายน 2551

บาท/15 กก.

ชนิด	สัปดาห์ก่อน ต่ำ-สูง	จันทร์	อังคาร	พุธ	พฤหัสบดี	ศุกร์	สัปดาห์นี้ ต่ำ-สูง
100% (ข้าวหอม)							
ร้านค้าปลีกทั่วไป	550-560	550-560					550-560
ข้าวใหม่	490-500	490-500					490-500
ข้าวสารเจ้า 100%							
ร้านค้าปลีกทั่วไป	480-490	480-490					480-490
ข้าวใหม่	460-470	460-470					460-470
ข้าวสารเจ้า 5%							
ร้านค้าปลีกทั่วไป	420-430	420-430					420-430
ข้าวใหม่	400-410	400-410					400-410
ข้าวสารเหนียว							
สันป่าตอง (เขี้ยว)							
100%	390-400	390-400					390-400
5%	340-350	340-350					340-350
10% เมล็ดยาว	260-270	260-270					260-270
10% เมล็ดสั้น	210-220	210-220					210-220

กรมการค้าภายใน

สำนักส่งเสริมการค้าสินค้าเกษตร

โทร. 0 2547 5400

สถานการณ์ทั่วไป

- ข้าวเปลือก โรงสีเร่งรับซื้อข้าวเปลือกโดยเสนอซื้อสูงขึ้น เพื่อส่งมอบเป็นข้าวหนึ่งให้ทันตามกำหนด ส่งผลให้ราคาข้าวเปลือกเจ้าหน้าปริง จ.พิษณุโลก และ จ.ปทุมธานี ปรับตัวสูงขึ้น ส่วนข้าวชนิดอื่น ๆ ราคาทรงตัว
- ข้าวสาร ราคาข้าวขาว ข้าวหอมปทุมธานี และ ปลายข้าว ปรับตัวสูงขึ้น ตามความต้องการของตลาดที่มีอย่างต่อเนื่อง ขณะที่ปริมาณสินค้าในตลาดน้อยลง คาดว่า ราคาจะมีแนวโน้มสูงขึ้น


.....

ผู้รายงาน

(นางประจุม กษมาประพทธี)

ข้าวเปลือกหอมมะลิ ปี 2550/51

หน่วย บาท/ตัน

แหล่งราคา	2551	กันยายน 2551																							
	ส.ค.	เฉลี่ย	1	2	3	4	5	8	9	10	11	12	15	16	17	18	19	22	23	24	25	26	29	30	
จังหวัดอุดรธานี	13115	12767	12700	12700	12700	12700	12900	12900																	
จังหวัดสุรินทร์	14200	14050	14050	14050	14050	14050	14050	14050	14050																
เฉลี่ย	13658	13408	13375	13375	13375	13375	13475	13475																	

ราคารับจำนำ ปี 2550/51 9,000 - 9,300 บาท/ตัน

ข้าวเปลือกเหนียว 10 % เมล็ดยาว ปี 2550/51

หน่วย บาท/ตัน

แหล่งราคา	2551	กันยายน 2551																							
	ส.ค.	เฉลี่ย	1	2	3	4	5	8	9	10	11	12	15	16	17	18	19	22	23	24	25	26	29	30	
จังหวัดอุดรธานี	7903	7533	7500	7500	7500	7500	7600	7600																	

ราคารับจำนำ ปี 2550/51 8,100 บาท/ตัน

ราคาข้าวสารบรรจุถุงที่ห้างสรรพสินค้าจำหน่าย

ประจำวันที่ 8 กันยายน 2551

บาท / ถุง

ชนิด	หน่วย	ราคาหน้าถุง	ท็อป	ตั้งอ้าวแสง	สหกรณ์กรุงเทพ	เทสโก	บิ๊กซี	คาร์ฟูร์	แมคโคร
ข้าวหอมมะลิ 100%									
บัวทิพย์	5 กก.	230				199			
สุรินทร์ทิพย์	5 กก.	280	250	230	214				
หงษ์ทอง (แดง)	5 กก.	250	219	199	210	205	208	202	199
(ใหม่)	5 กก.	280	229*	231	220		215	205*	205
มานัญครอง (แดง)	5 กก.	250	210*	204	204	199*	198	185	195
มานัญครอง (เขียว)	5 กก.	230			180				195
เกษร (แดง)	5 กก.	250	(220)195	194	193		(220)188	185	
เกษร (เขียว)	5 กก.	210	(240)192	187	187	187	(200)185	179	177
เบญจรงค์	5 กก.	280	185*	181*		165*	185*		173
ฉัตรทอง (แดง)	5 กก.	255	(240)223		215			210	
ฉัตรอุบล (เหลือง)	5 กก.	210	(205)195	203	203		172	175	180
ศรีเพชร	5 กก.	230	(255)209					200	
แสนดี (ดินสยาม)	5 กก.	250	(240)215		207	189*		179	178
ทุ่งกุลา	5 กก.	300	259	223	241		(250)230	230	235
ปิ่นเงินเพชร	5 กก.	300	169*				198	175	
ไทไท(หอมมะลิอินทรีย์)	5 กก.	300	259	245					
โคโค	5 กก.	230	200						
ดอกบัว	5 กก.	230	212			199	203	204	
เทสโก้(สีทอง)	5 กก.	230				183			
อิมทิพย์ (กินรี)	5 กก.	250	205		172	195	215	195	185
เพื่อนไทย	5 กก.								
# ท็อป	5 กก.	220	167*						
ช้างทิพย์	4 กก.	240	222	211		197*		207	200
ปทุมทอง	5 กก.	220	199						
ขามทอง	5 กก.	250	199*						
บุษรั้ง	5 กก.	230		204	182	195	169*		
บุษรั้ง	5 กก.	215							185
ศรีเมือง	5 กก.	250	209						
เอโร่(แดง)	5 กก.	260							176
เอโร่(เงิน)	5 กก.	200							159
ส.เจมราชู	5 กก.	280		218	205				
บัวทอง (แดง)	5 กก.	220		194				187	155
เก็ทฮวย	5 กก.				217				
บัลลิตน้อย	5 กก.	230			183				
บิ๊กซี	5 กก.	250					189		
คาร์ฟูร์	5 กก.							159*	
ข้าวหอมมะลิ 5%									
หงษ์ทอง (เขียว)	5 กก.	230	229	210	198		215	187*	
ฉลาดชิม	5 กก.				193			160	
เอโร่	5 กก.	240							170
เบญจรงค์	5 กก.	180							180
เกษร	5 กก.	230	185						170

ชนิด	หน่วย	ราคา หน้าถุง	ท็อป	ตั้งอ้วนเลี้ยง	สหกรณ์กรุงเทพ	เทสโก	บิ๊กซี	คาร์ฟูร์	แมคโคร
ข้าวหอมมะลิ 10%									
สุพรรณหงส์ (แดง)	5 กก.	280	205			170			170
เซฟ	5 กก.	210	209						
หงษ์ทอง (ส้ม)	5 กก.	210	210	201	209		190	174	
เกษตร (ม่วง)	5 กก.	200	180*	174			171	167	
# อิมทิพย์ (เขียว)	5 กก.	240	193			180			
# คู่ไม้ค่า	5 กก.	185				180			
ท็อป	5 กก.								
ข้าวหอมปทุมธานี 100%									
ฉัตร(ม่วง)	5 กก.	195						160	170
มานูญครอง (ส้ม)	5 กก.	230		189		180	207	180	
ดอกบัว	5 กก.	210				180		185	
หงษ์ทอง (ส้ม)	5 กก.	230	(240)229	199	(240)214		(240)210	192*	
เทสโก้(เทา)	5 กก.	200				175			
ปทุมทิพย์	5 กก.	280							
เอ โร	5 กก.	230							
ข้าวผสม (ข้าวหอมมะลิและข้าวขาว)									
แสนดี (เขียว)	5 กก.	220						194	162
มานูญครอง (ชมพู)	5 กก.	220		182	203			175	
# ชวานาไทย	5 กก.	250	(300)199						
# สุพรรณหงส์	5 กก.					170			
# ฉัตร (ส้ม)	5 กก.	205	172	170	164	157*	160	160	160
# ฉัตรอรุณ(เขียว)	5 กก.	190				160	155	157	155
# ไวคิง(เขียว)	5 กก.	220						172	162
เกษตร(เขียวอ่อน)	5 กก.	190		189		166*	174	167	164
TESCO (เขียว)	5 กก.	220				166*			
ปิ่นเงิน	5 กก.	300	169*				185		149
เอ โร	5 กก.	220							165
พระพิรุณ	5 กก.	300					184		
คาร์ฟูร์ (เขียวเข้ม)	5 กก.							169	
บัวทอง(เขียว)	5 กก.	180	170				149	151	135
บัวทอง(ฟ้า)	5 กก.	200		183			160	159	145
มิตรภาพ (เขียว)	5 กก.	260		162*		165*			150
ข้าวหอมมะลิและข้าวมันญี่ปุ่น									
ธัญญทิพย์	5 กก.	300	259	223	241				235
ธัญญทิพย์	2 กก.	130	109	89	106				
ดอกมะลิ	2 กก.	100	95		95				
ท็อป	2 กก.	95	85						
เบญจรงค์	5 กก.	280							
เนเจอร์โรชน	1.4 กก.	150	112			104			
ข้าวเหนียว									
ธัญญทิพย์	1 กก.	45	45	44.50					
เทสโก้	5 กก.	180				139			
บัวทิพย์	5 กก.	160				133	136		
แสนดี	5 กก.	180						147	130
คาร์ฟูร์	5 กก.							145	
บิ๊กซี	5 กก.	180					(160)129*		
เอ โร	5 กก.	180							130
ฉัตร	5 กก.	185					(170)129		119

ชนิด	หน่วย	ราคา หน้าถุง	ท็อป	ตั้งอ้าวเสง	สหกรณ์กรุงเทพ	เทสโก	บิ๊กซี	คาร์ฟูร์	แมคโคร
ข้าวกล้องหอมมะลิ 100 %									
คุ่มค่า	5 กก.					159			
เทสโก้	5 กก.	200				173*			
อิมทิพย์	5 กก.	250							185
เอโร่	5 กก.	250							179
ธัญญาทิพย์	5 กก.	300	259	223	241				235
แสนดี	5 กก.	250							183
TOPS	5 กก.								
เบญจรงค์	2 กก.	120		80		89			
ดอกบัว	2 กก.		86			76			
เนเจอร์ไวน์	1.4 กก.	150	106			112			
กฟผ	2 กก.	80	75			75			
# เกรตาเวสต์	2 กก.	180	139			130			
มานูญครอง	2 กก.	100	100	99	92	91	96	100	
ไทไท	2 กก.	160	(180)120	112		105			
# ดอกมะลิ	2 กก.	100	95		85				
# หงษ์ทอง	2.5 กก.	120	(140)107	116	113.50	105	110	107	
เทสโก้	2 กก.	90				85			
ข้าวขาว 100%									
สุพรรณหงส์	5 กก.								
มิตรภาพ	5 กก.	230		146*					
ดอกบัว	5 กก.	190	190			178	147*	155	
โคโค	5 กก.	159	159						
หงส์ทอง (น้ำเงิน)	5 กก.	240		204.50	198		(230)196	185	
เพื่อนไทย	5 กก.								
เกษตร(น้ำเงิน)	5 กก.	180	169	161	161		160	156	
เบญจรงค์	5 กก.	220		149					135
สโก้ (น้ำเงิน)	5 กก.	230				134			
ปิ่นเงิน	5 กก.	250					175	149	
แสนดี	5 กก.		185*		177	168		175	169
พระพิรุณ	5 กก.	250					175		
ไวคิง	5 กก.	220						169	152
มานูญครอง (ฟ้า)	5 กก.	220	180*	172	172	169*	190	169	
มานูญครอง (น้ำเงิน)	5 กก.	200							165
ปทุมทอง	5 กก.	220							
เอโร่	5 กก.	230							170
บิ๊กซี	5 กก.	230					159		
อิมทิพย์	5 กก.	220	219					190	
ข้าวขาว 5%									
โคโค	5 กก.	180	100*						
เอโร่	5 กก.	220							156
แสนดี	5 กก.	220							152
บัณฑิตน้อย	5 กก.	170			147				
ช้างคู่โลก	5 กก.	170			147				
ฉัตร(น้ำเงิน)	5 กก.	190			163			142	157
ธัญญรัตน์	5 กก.				146				

ชนิด	หน่วย	ราคา หน้าถุง	ท็อป	ตั้งฮั่วเสง	สหกรณ์กรุงเทพ	เทสโก	บิ๊กซี	คาร์ฟูร์	แมคโคร
ข้าวขาว 10%									
สุพรรณหงษ์	5 กก.		205						
ชวนาไทย	5 กก.	250	185						119
ปทุมทิพย์	5 กก.	230							128
เซพแพค	5 กก.								145
ท็อปส์	5 กก.	190	190						
ข้าวขาว 25%									
เฟิร์สทไพร์ช	5 กก.								
ภัตรา	5 กก.	160					158		
ข้าว(อื่น ๆ)									
หุพแพค (ขข 35%)	5 กก.	180							182
คาร์ฟูร์ (ขข 35 %)	5 กก.							133	
กลีกรไทย (ขข 35%)	5 กก.	220					155		
คุ่มค่า (ขข. 35 %)	5 กก.	150				133			
หงษ์ทอง (ข้าวสังข์หยด)	2 กก.	85	85	85			(95)81	(95)83	

* จักรายการพิเศษ

กรมการค้าภายใน สำนักส่งเสริมการค้าสินค้าเกษตร โทร 02 5475400

ราคาขายปลีกข้าวสารร้านค้าทั่วไปในตลาดกรุงเทพฯ

ประจำวันที่ 8 กันยายน 2551

หน่วย : บาท

ชนิด	หน่วย	ราคาหน้าถุง	ราคาจำหน่าย
บรรจุถุง			
-ข้าวหอมมะลิ 100%			
หงษ์ทอง	5 กก.	250	219
-ข้าวขาว 5%			
มานูญครอง	5 กก.	220	208 - 220
แสนดี	5 กก.	230	230
ข้าวตวง (ถัง)			
-ข้าวหอมมะลิ			
ส้มโอ	1 กก./15 กก.		36-38/550-570
แสนดี	1 กก./15 กก.		35-37/520-550
สามงู	1 กก./15 กก.		35-37/525-550
เก้าใบโพธิ์	1 กก./15 กก.		32-34/480-500
ดวงใจ	1 กก./15 กก.		36-38/540-560
อื่น ๆ	1 กก./15 กก.		32-33/480-490
-ข้าวขาว 100%			
กำไล	1 กก./15 กก.		30-32/450-480
สาตี	1 กก./15 กก.		30/450
กึ่งมังกร	1 กก./15 กก.		30-33/450-480
เพชรคู่	1 กก./15 กก.		30/445
นกกนางแอ่น	1 กก./15 กก.		33/480
บัวชมพู	1 กก./15 กก.		30-32/450-480
ตราลูกโลกคู่	1 กก./15 กก.		32-34/480-500
แสนดี	1 กก./15 กก.		33-34/490-500
ไวถึง	1 กก./15 กก.		30-31/460
เรื่องไทย	1 กก./15 กก.		30-31/450-460
อื่น ๆ	1 กก./15 กก.		30-32/450-480

รายงานการติดตามภาตลาด "ปาล์มน้ำมัน และน้ำมันปาล์ม" ในกรุงเทพมหานคร

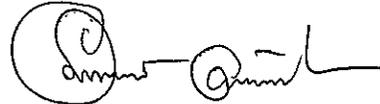
ประจำวันที่ 8 กันยายน 2551

f: ราคาปาล์ม/ลิตร

รายการ	หน่วย	ราคาขายส่ง			+ เพิ่มขึ้น - ลดลง	ภาวะการค้า
		ราคาวันปีก่อน	ราคาวันก่อน	ราคาวันนี้		
		8 ก.ย. 50	5 ก.ย. 51	8 ก.ย. 51		
ผลปาล์มทะเลาย (ราคาโรงสกัดรับซื้อ)						
คุณภาพ เบอร์เซนต์น้ำมัน (คละ)	บาท/กก.	3.80 - 4.50	3.60 - 4.30	3.60 - 4.35	+0.05	ผลปาล์มทะเลาย ราคาสูงขึ้นเล็กน้อย ที่ จ.กระบี่และตรัง ด้วยโรงสกัดปรับราคารับซื้อสูงขึ้นตามความต้องการ อีกทั้งคุณภาพเบอร์เซนต์น้ำมันของผลปาล์มในพื้นที่ อยู่ในเกณฑ์ดี
- จ.กระบี่	บาท/กก.	4.20 - 4.30	4.10 - 4.20	4.15 - 4.25	+0.05	
- จ.สุราษฎร์ธานี	บาท/กก.	4.20 - 4.40	4.00 - 4.15	4.00 - 4.15		
- จ.ชุมพร	บาท/กก.	4.20 - 4.50	3.60 - 3.80	3.60 - 3.80		
- จ.ตรัง	บาท/กก.	4.10 - 4.30	4.10 - 4.30	4.10 - 4.35	+0.05	
- จ.สตูล	บาท/กก.	3.80 - 3.90	3.90 - 4.00	3.90 - 4.00		
คุณภาพ เบอร์เซนต์น้ำมัน (15%)	บาท/กก.	3.79 - 4.10	3.40 - 4.20	3.40 - 4.20		
- จ.กระบี่	บาท/กก.	3.90	3.80	3.80		
- จ.สุราษฎร์ธานี	บาท/กก.	3.79	3.44	3.44		
- จ.ชุมพร	บาท/กก.	4.00	3.40	3.40		
- จ.ตรัง	บาท/กก.	4.10	4.20	4.20		
- จ.สตูล	บาท/กก.	3.80	3.90	3.90		
คุณภาพ เบอร์เซนต์น้ำมัน (17%)	บาท/กก.	3.90 - 4.50	3.80 - 4.40	3.80 - 4.40		
- จ.กระบี่	บาท/กก.	4.30	4.20	4.25	+0.05	
- จ.สุราษฎร์ธานี	บาท/กก.	4.40	4.15	4.15		
- จ.ชุมพร	บาท/กก.	4.50	3.80	3.80		
- จ.ตรัง	บาท/กก.	4.30	4.40	4.40		
- จ.สตูล	บาท/กก.	3.90	4.00	4.00		
ผลปาล์มร่วง จ.ชุมพร	บาท/กก.	6.00 - 6.50	5.10 - 6.40	5.10 - 6.40		
น้ำมันปาล์มดิบ (ราคาซื้อขายทั่วไปส่งมอบถึงผู้ซื้อ)						น้ำมันปาล์มดิบ ราคาทรงตัว โรงสกัดต่างรอดูสถานการณ์ จากภาวะตลาดชะลอตัว การซื้อขายเบาบาง มีการต่อรองราคาอยู่ที่ กก.ละ 24.00 บาท แต่ยังไม่มีการซื้อขาย ประกอบกับผลกระทบจากราคาน้ำมันปาล์มดิบตลาดมาเลเซีย โหม้ต่ำลงอีก (2,450 ริงกิต/ตัน)
- เกรด A (น้ำมันจากเปลือก)	บาท/กก.	23.75 - 24.00	24.25 - 24.50	24.25 - 24.50		
- เกรด B (น้ำมันรวม)	บาท/กก.	22.75 - 23.00	22.75 - 23.00	22.75 - 23.00		
น้ำมันเมล็ดในปาล์มดิบ	บาท/กก.	27.00 - 27.25	30.00 - 31.00	30.00 - 31.00		

รายการ	หน่วย	ราคาขายส่ง			+ เพิ่มขึ้น - ลดลง	ภาวะการค้า
		ราคาวันปีก่อน	ราคาวันก่อน	ราคาวันนี้		
		8 ก.ย. 50	5 ก.ย. 51	8 ก.ย. 51		
น้ำมันปาล์มบริสุทธิ์ *(ราคาซื้อขายทั่วไปส่งมอบถึงผู้ซื้อ)						
- โอเลอิน	บาท/กก.	28.52 - 29.27	34.88 - 35.63	34.88 - 35.63		
- สเตอริน	บาท/กก.	22.75 - 23.00	25.00 - 25.50	25.00 - 25.50		
น้ำมันปาล์มสำเร็จรูป (ราคารวม VAT)						
- ราคาขายส่ง (โรงกลั่นส่งมอบถึงยี่บัว)						
- ชนิดบรรจุปีบ 12.50 กก.	บาท/กก.	34.80 - 35.60	41.60 - 42.40	41.60 - 42.40		
- ตรามรกต	บาท/ปีบ	435	520	520		
- ตราหยก	บาท/ปีบ	445	530	530		
- ตราโอลีน	บาท/ปีบ	435	530	530		
- ตราเกสร	บาท/ปีบ	440	520	520		
- ชนิดบรรจุขวด 1 ลิตร (12 ขวด/หีบ)	บาท/ขวด	33.33 - 34.58	37.92 - 40.83	37.92 - 40.83		
- ตรามรกต	บาท/หีบ	410	470	470		
- ตราหยก	บาท/หีบ	415	490	490		
- ตราโอลีน	บาท/หีบ	405	490	490		
- ตราเกสร	บาท/หีบ	400	455	455		
- ราคาขายปลีก ในตลาดกรุงเทพฯ						
- ชนิดบรรจุปีบ	บาท/กก.	35 - 36	42 - 43	42 - 43		
- ชนิดบรรจุขวด 1 ลิตร	บาท/ขวด	36 - 38	41.00 - 47.50	41.00 - 47.50		
ตลาดมาเลเซีย						
- น้ำมันปาล์มดิบ (Crude Palm Oil)	ริงกิต/ตัน	2,546.25	2,492.50	2,450.00		อัตราแลกเปลี่ยน US\$ = 34.5670 บาท (อัตรากลาง) 1 ริงกิต = 9.98315 บาท (อัตรากลาง) (5 ก.ย. 51)
"	บาท/กก.	24.89	24.97	24.46	-0.51	
- น้ำมันบริสุทธิ์ (RBD Palm Olein)	USD/ตัน	790.00	845.00	830.00		
"	บาท/กก.	27.10	29.08	28.69	-0.39	
- สเตียร์บริสุทธิ์ (RBD Stearin)	USD/ตัน	737.50	655.00	635.00		
"	บาท/กก.	25.30	22.54	21.95	-0.59	

หมายเหตุ : * น้ำมันปาล์มบริสุทธิ์เป็นราคาไม่รวม VAT


 ผู้รายงาน
 (นาง อมราพร อินทร์แมน)

รายงานการติดตามภาวะและราคา "สุกร" ในตลาดกรุงเทพมหานคร

วันที่ 8 กันยายน 2551

หน่วย : บาท/ตัว/กก.

รายการ	ราคาขายส่ง			+เพิ่ม -ลดลง	ราคาขายปลีก			+เพิ่ม -ลดลง	ภาวะการค้า
	ราคาวันนี้ก่อน	ราคาวันก่อน	ราคาวันนี้		ราคาวันนี้ก่อน	ราคาวันก่อน	ราคาวันนี้		
	8 ก.ย. 50	5 ก.ย. 51	8 ก.ย. 51		8 ก.ย. 50	5 ก.ย. 51	8 ก.ย. 51		
สุกร									
ลูกสุกร ทัวไป (นน. 12 กก./ตัว)	1,100	1,100	1,000	-100				ถูกสุกร ราคาลด ตัวละ 100 บาท ผลจากสุกรมีชีวิต ลดลง จากใกล้ช่วงเทศกาลกินเจ และภาวะตลาดชะลอ ตัว บริษัทผู้ผลิตจึงปรับราคาลดลง เพื่อจูงใจให้มีการนำ ลูกสุกรเข้าเลี้ยงเพิ่มขึ้น สุกรมีชีวิต และสุกรชำแหละ ราคาลดลง ในวันพระที่ผ่านมา (7 ก.ย.51) กก. ละ 1.00 บาท จากเดิม กก.ละ 54 - 55 บาท เหลือ กก.ละ 53 - 54 บาท และส่งผลให้สุกรชำแหละ (หมูซีก) และ ชิ้นส่วนต่างๆ ลดลงตามไปด้วย ทั้งนี้เนื่องจากภาวะ ตลาดชะลอตัว กำลังซื้อของผู้บริโภคลดลง อีกทั้งใกล้ ช่วงเทศกาลกินเจ ซึ่งคาดว่าจากนี้ต่อไประดับราคาจะ อ่อนตัวลงต่อเนื่อง	
ลูกสุกร ซี.พี. (นน. 16 กก./ตัว)	1,300	1,300	1,200	-100	(ราคาลูกสุกรและสุกรมีชีวิตเป็นราคา ณ แหล่งผลิตสำคัญ)				
สุกรมีชีวิต ทัวไป	43.00 - 44.00	53.00 - 54.00	52.00 - 53.00	-1	[จ.ราชบุรี นครปฐม ฉะเชิงเทราและชลบุรี]				
สุกรมีชีวิต ฟาร์ม	44.00 - 45.00	54.00 - 55.00	53.00 - 54.00	-1					
สุกรชำแหละ ทัวไป	52.00 - 53.00	64.00 - 65.00	63.00 - 64.00	-1					
สุกรชำแหละ ฟาร์ม	54.00 - 55.00	65.00 - 66.00	64.00 - 65.00	-1					
สุกรชำแหละ เนื้อสัน - สันใน	87 - 88	100 - 102	100 - 101	-1	95 - 98	115 - 120	115 - 120		
- สันนอก	80 - 81	90 - 93	90 - 92	-1	85 - 90	110 - 115	110 - 115		
เนื้อแดง - ตะโพก	75 - 76	88 - 89	87 - 88	-1	85 - 90	110 - 115	110 - 115		
- ไหล่	70 - 72	83 - 84	82 - 83	-1	80 - 85	110 - 115	110 - 115		
เนื้อสามชั้น	72 - 80	94 - 104	92 - 104	-2	80 - 85	110 - 115	110 - 115		
มันแข็ง	32 - 35	45 - 47	45 - 47		35 - 38	48 - 52	48 - 52		
เศษมัน	18 - 22	30 - 32	30 - 32		20 - 25	40 - 45	40 - 45		
มันเปลว	15 - 16	25 - 26	25 - 26		18 - 20	30 - 32	30 - 32		

F. สุกร/สีเหลือง

ผู้รายงาน
(นางอมราพร อินทร์แมน)

หมายเหตุ : ราคาขายส่งเนื้อสันใน -มันเปลว ใช้เพื่อศึกษาวิเคราะห์ที่ไม่สมควรเผยแพร่

ฝ่ายติดตามและประเมินภาวะตลาดสินค้าเกษตร สำนักส่งเสริมการค้าสินค้าเกษตร โทร. 02-5475400


รายงานการติดตามภาวะและราคา "สัตว์น้ำ" ในตลาดกรุงเทพมหานคร

ประจำวันที่ 8 กันยายน 2551

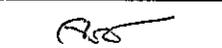
บาท : ก.ก.

รายการ	ราคาขายส่ง			+ เพิ่ม - ลดลง	ราคาขายปลีกตลาด กทม.			+ เพิ่ม - ลดลง	ภาวะการค้า
	ปีก่อน 8 ก.ย. 50	วันก่อน 5 ก.ย. 51	วันนี้ 8 ก.ย. 51		ปีก่อน 8 ก.ย. 50	วันก่อน 5 ก.ย. 51	วันนี้ 8 ก.ย. 51		
กุ้งขาว	ตลาดกลางสมุทรสาคร								
- (40 ตัว/กก.)	115	140	140		170 - 180	180 - 190	180 - 190		สัตว์น้ำ ราคาขายส่งสัตว์น้ำขององค์การ สะพานปลาเปลี่ยนแปลงตามปริมาณ และ คุณภาพของสินค้าที่ส่งเข้าตลาด
- (50 ตัว/กก.)	110	125	130	+ 5	140 - 150	150 - 160	150 - 160		
- (60 ตัว/กก.)	105	120	120		120 - 130	140 - 150	140 - 150		
- (70 ตัว/กก.)	100	115	115		110 - 120	130 - 140	130 - 140		
- (80 ตัว/กก.)	95	110	110		100 - 110	110 - 120	110 - 120		
	องค์การสะพานปลา								
กุ้งก้ามกราม (กลาง)									
- (บ่อเลี้ยงไทย 15-16 ตัว/กก.)	210 - 230	160 - 180	160 - 180		260 - 300	240 - 260	240 - 260		
ปลาหมึกกล้วยคละ	70 - 80	85 - 90	85 - 95	+ 5	120 - 130	120 - 130	120 - 130		
ปลาหมึกกระดองคละ	80 - 90	90 - 110	95 - 110	+ 5	120 - 130	120 - 130	120 - 130		
หอยแครงคละ	25 - 35	25 - 45	25 - 45		40 - 55	40 - 50	40 - 50		
หอยลายคละ	35 - 50	35 - 60	40 - 60	+ 5	70 - 80	50 - 70	50 - 70		
หอยแมลงภู่คละ	20 - 25	20 - 25	20 - 25		30 - 35	30 - 35	30 - 35		
ปลาทุสด (9-12 ตัว/กก.)	40 - 50	40 - 55	40 - 55		70 - 80	50 - 70	50 - 70		
ปลาช่อน	80 - 100	80 - 100	90 - 100	+ 10	100 - 120	120 - 130	120 - 130		
ปลาดุก (บึกอูย)	25 - 35	32 - 35	30 - 35	- 2	45 - 50	45 - 50	45 - 50		
ปลานิล	28 - 35	32 - 45	35 - 45	+ 3	40 - 55	50 - 55	50 - 55		

ผู้ตรวจ...


(นางอมราพร อินทร์แมน)

ผู้รายงาน...

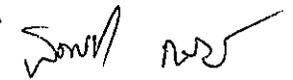

(นางจรีเย่ สมชีพ)

รายงานการติดตามภาวะตลาด ยางพารา

ประจำวันที่ 8 กันยายน 2551

รายการ	หน่วย บาท	วันนี้ปีก่อน	ราคาก่อน	ราคาวันนี้	+ เพิ่มขึ้น	ภาวะการค้า
		7 ก.ย. 50	5 ก.ย. 51	8 ก.ย. 51	- ลดลง	
ยางแผ่นดิบชั้น 3						ยางพารา ราคาสูงขึ้น เนื่องจากภาคใต้มีฝนตกในหลายพื้นที่ ทำให้ปริมาณผลผลิตลดลง ขณะที่ความต้องการของผู้ซื้อ มีอย่างต่อเนื่อง
ราคาเกษตรกรขายได้						
- จ.สุราษฎร์ธานี	กก.	66.65	91.65	92.40	+0.75	
- จ.สงขลา	กก.	66.75	92.80	93.70	+0.90	
- นครศรีธรรมราช	กก.	66.30	91.60	92.85	+1.25	
ราคาตลาดกลาง						
- จ.สุราษฎร์ธานี	กก.	67.79	94.59	95.59	+1.00	
- จ.สงขลา	กก.	67.97	94.85	95.35	+0.50	
- จ.นครศรีธรรมราช	กก.	68.03	94.59	95.39	+0.80	
ยางแผ่นรมควันชั้น 3						
ราคา FOB ชั้น 3 กรุงเทพ	กก.	74.05	102.95	102.95	-	

ผู้รายงาน.....

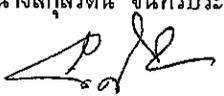


(นางสาวพิชชา กระบี่ทอง)

รายงานการติดตามภาวะตลาดสินค้าในกรุงเทพมหานคร
 ประจำวันที่ 8 กันยายน 2551 สิบเวลา 9.00 - 12.00 น.

หน่วย : บาท/กก.

ลำดับ ที่	รายการ	ราคาขายส่ง (ตลาดปากคลอง)				ราคาขายปลีก (ตลาดทั่วไป)								สถานการณ์
		กละ			เปลี่ยนแปลง +เพิ่ม -ลด	กละ			เปลี่ยนแปลง +เพิ่ม -ลด	คัด			เปลี่ยนแปลง +เพิ่ม -ลด	
		วันนี้ปีก่อน 8กย.50	วันก่อน 5 กย.51	วันนี้ 8 กย.51		วันนี้ปีก่อน 8 กย.50	วันก่อน 5 กย.51	วันนี้ 8 กย.51		วันนี้ปีก่อน 8กย.50	วันก่อน 5 กย.51	วันนี้ 8 กย.51		
ผักใบ														
1	ผักคะน้า	10-14	12-18	12-18		15-18	20-25	20-25		20-25	28-30	28-30		ผักกาดขาวปลี ขึ้นฉ่าย มะเขือเทศสีดา และถั่วฝักยาว ราคาปรับตัวสูงขึ้น เนื่องจากผลผลิตส่วนใหญ่ได้รับความเสียหายจากภาวะฝนตก และเป็นอุปสรรคต่อการเก็บเกี่ยวและขนส่ง ปริมาณสินค้าที่ออกสู่ตลาดในขณะนี้น้อยลง
2	ผักบุ้งจีน	8-10	10-14	10-14		12-15	15-18	15-18		16-18	20-25	20-25		
3	ผักกวางตุ้ง	8-12	8-10	8-10		12-15	14-18	14-18		18-20	20-25	20-25		
4	ผักกาดหอม	15-20	12-15	12-15		20-25	18-20	18-20		28-30	25-30	25-30		
5	ผักกาดขาวปลี	10-14	12-18	18-20	+2ถึง6	18-20	20-25	25-30	+5	22-25	28-30	32-35	+4ถึง5	
6	กะหล่ำปลี	8-10	12-15	12-15		15-18	20-22	20-22		20-25	25-30	25-30		
7	ผักชี*	30-40	120-140	120-140		4-5	14-15	14-15		6-7	16-17	16-17		
8	ต้นหอม*	20-25	20-25	20-25		3-4	3-4	3-4		5-6	5-6	5-6		
9	ขึ้นฉ่าย*	30-35	50-60	70-80	+20	3-4	6-7	9-10	+3	5-6	8-9	11-12	+3	
ผักผล														
1	มะระจีน	12-16	18-20	18-20		15-18	22-24	22-24		20-25	25-28	25-28		
2	มะเขือเทศสีดา	12-16	14-18	20-22	+4ถึง6	20-25	20-25	25-30	+5	30-35	28-30	35-40	+7ถึง10	
3	มะเขือเทศผลใหญ่	12-15	12-15	12-15		20-25	20-25	20-25		28-30	28-30	28-30		
4	มะเขือเจ้าพระยา	14-16	12-16	12-16		18-22	20-25	20-25						
5	ถั่วฝักยาว	20-25	18-25	22-28	+3ถึง4	25-28	28-30	30-35	+2ถึง5	30-35	32-35	38-40	+5ถึง6	
6	แตงกวา	6-10	12-16	12-16		12-15	16-20	16-20		18-20	22-25	22-25		
7	พริกเขียว	6-10	8-12	8-12		12-15	14-16	14-16		18-20	18-20	18-20		
8	พริกสดชี้ฟ้า*	30-40	30-35	30-35		4-5	5-6	5-6						
9	พริกชี้หนู (จินดา)*	25-28	30-35	30-35		3-5	5-6	5-6						
10	มะนาวแป้น (เบอร์ 1-2)/ผล	1.00-1.30	1.20-1.50	1.20-1.50		1.50-1.75	1.75-2.00	1.75-2.00						
	(เบอร์ 3-4)/ผล	0.50-0.70	0.70-1.00	0.70-1.00		0.75-1.25	1.00-1.50	1.00-1.50						
ผักหัว														
1	กะหล่ำดอก	20-22	25-28	25-28		28-32	30-35	30-35		35-40	40-45	40-45		
2	หัวผักกาด	8-12	15-18	15-18		12-15	24-26	24-26		18-20	28-30	28-30		
ผักน้ำ														
1	ผักกะเฉด** (1 กำ)	12-16	13-18	13-18		18-20	20-25	20-25						
2	ผักบุ้งไทย** (10 กำ)	50-55	60-70	60-70		6-7	8-9	8-9						
อื่น ๆ														
1	หน่อไม้ฝรั่ง	45-50	45-55	45-55		50-55	55-60	55-60		58-60	62-65	62-65		
2	ข้าวโพดฝักอ่อน	22-24	28-30	28-30		28-30	32-35	32-35						


 (นางสุกฤดี จันทร์ประทีป) (ผู้รายงาน)

 (นางสาวพอลิกา สุวรรณลักษณ์) (ผู้ตรวจ)

หมายเหตุ : ราคาขายปลีก หน่วย : บาท/ขีด

**ราคาขายปลีก หน่วย : บาท/กำ